

京都工芸繊維大学 インターネット出願 操作マニュアル

一般選抜/学校推薦型選抜/ダビンチ入試(総合型選抜)

京都工芸繊維大学入試課

※本マニュアル中の画面のコピーはテスト環境のものを使用しています。
実際の画面と異なるところがあることをご了解ください。

インターネット出願の流れ

①インターネット出願サイトに志望課程等の情報を登録



②検定料(受験料)の支払い

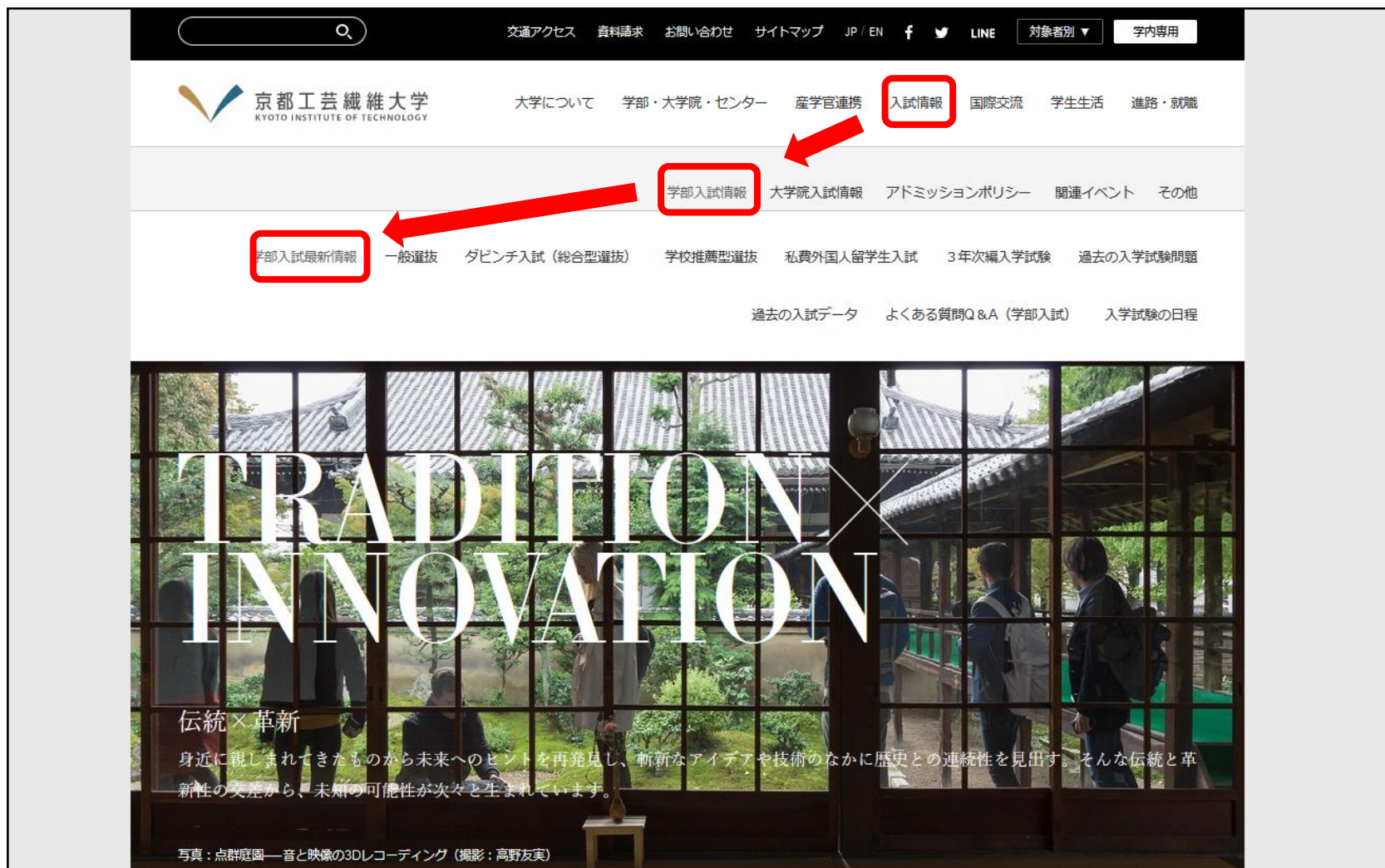


③入学願書の出力・印刷



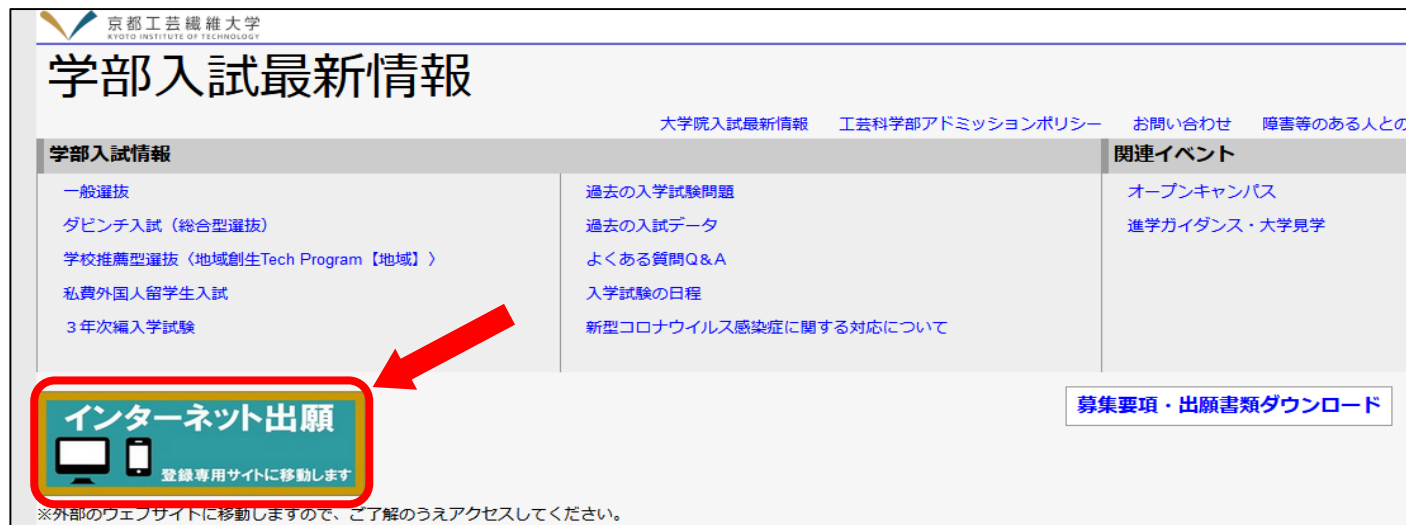
④入学願書、調査書等必要書類の郵送

1. 京都工芸繊維大学のホームページ<https://www.kit.ac.jp/>にアクセスし、「入試情報」→「学部入試情報」→「学部入試最新情報」をクリックします。



※スマートフォンの場合は、右上の「MENU」をタップし、「入試情報」→「学部入試最新情報」へ進んでください。

2. 「学部入試最新情報」の「インターネット出願」のバナーをクリックするとインターネット出願のページが開きます。



京都工芸繊維大学
KYOTO INSTITUTE OF TECHNOLOGY

学部入試最新情報

大学院入試最新情報 工芸科学部アドミッションポリシー お問い合わせ 障害等のある人との

学部入試情報	関連イベント
一般選抜 ダビンチ入試（総合型選抜） 学校推薦型選抜（地域創生Tech Program【地域】） 私費外国人留学生入試 3年次編入学試験	過去の入学試験問題 過去の入試データ よくある質問Q&A 入学試験の日程 新型コロナウイルス感染症に関する対応について オープンキャンパス 進学ガイダンス・大学見学

インターネット出願
登録専用サイトに移動します

募集要項・出願書類ダウンロード

※外部のウェブサイトに移動しますので、ご了解のうえアクセスしてください。



京都工芸繊維大学のインターネットによる出願手続サイトです。
インターネット出願を初めて利用する場合は出願手続をはじめる前に必ず「はじめに」を熟読してください。
入試内容については [本学ホームページ](#)・[学生募集要項](#) を確認してください。

※利用する前に必ず読んでください。

はじめに

インターネットによる出願方法や検定料の支払方法等について説明しています。

※「はじめに」を事前に読んでください。

出願登録

インターネットによる出願を行います。

願書等印刷／出願内容確認

入学願書・受験票、宛名ラベル（大学送付用）の印刷、出願内容の確認を行います。

3. 「はじめに」をクリックし、「環境確認・設定について」等の資料をよく読んでください。読み終わったら、元の画面に戻ってください。

京都工芸繊維大学のインターネットによる出願手続サイトです。
インターネット出願を初めて利用する場合は出願手続をはじめる前に必ず「はじめに」を熟読してください。

入試内容については**本学ホームページ・学生募集要項**を確認してください。

※利用する前に必ず読んでください。

はじめに

インターネットによる出願方法や検定料の支払方法等について説明しています。

※「はじめに」を事前に読んでください。

出願登録

インターネットによる出願を行います。

願書等印刷／出願内容確認

入学願書・受験票、宛名ラベル（大学送付用）の印刷、出願内容の確認を行います。

インターネット
@net
都電子計算株式会社

利用方針 ▶ 特定商取引法に基づく表記

Copyright © Kyoto Information Processing Service co.,Ltd. All Rights Reserved.



京都工芸繊維大学
KYOTO INSTITUTE OF TECHNOLOGY

インターネット出願の流れ

- ① 「学生募集要項」
「環境確認・設定について」
「インターネット出願に関するQ&A」
「インターネット出願利用ガイド」
をよくお読みください。
- ② 出願登録
- ③ 検定料の支払い（コンビニ支払い、クレジット決済、ペイジー決済）
- ④ 入学願書などを印刷
- ⑤ 出願書類を提出期間内に郵送
- ⑥ 受験票を印刷（試験当日に持参）

関係資料ダウンロード

必要書類は下記リンク先よりダウンロードを行ってください。

- [学生募集要項（学部入試）](#)
- [学生募集要項（大学院入試）](#)
- [インターネット出願利用ガイド（学部入試）](#)
- [インターネット出願利用ガイド（大学院入試）](#)
- [博士前期課程（修士課程）出願時提出書類様式（研究計画書等）](#)
- [博士後期課程出願時提出書類様式（研究計画書等）](#)

4. 「出願登録」をクリックし、「留意事項」をよく読み、内容に同意し(チェックボックスにチェックをいれる)、「次へ」をクリックしてください。

京都工芸繊維大学のインターネットによる出願手続サイトです。
インターネット出願を初めて利用する場合は出願手続をはじめる前に必ず「はじめに」を熟読してください。

入試内容については本学ホームページ・学生募集要項を確認してください。

※利用する前に必ず読んでください。

はじめに

インターネットによる出願方法や検定料の支払方法等について説明しています。

※「はじめに」を事前に読んでください。

出願登録

インターネットによる出願を行います。

願書等印刷／出願内容確認

入学願書・受験票、宛名ラベル（大学送付用）の印刷、出願内容の確認を行います。

Post@net

運営会社 京都電子計算株式会社

個人情報保護方針 特定商取引法に基づく表記

Copyright © Kyoto Information Processing Service co.,ltd. All Rights Reserved.

京都工芸繊維大学
KYOTO INSTITUTE OF TECHNOLOGY

留意事項 入試区分 志望課程／志望専攻 出願内容の確認 志願者情報の入力 志願者情報の確認 支払手続

留意事項を確認してください

以下の留意事項をよく読んで、出願手続を行ってください。

1. 出願する入学試験の学生募集要項を必ず確認してください。出願資格を満たしていない場合は受付できません。
2. インターネット出願サイトでの登録完了後、検定料の支払及び出願書類の郵送をもって出願手続の完了です。
3. いったん受理した検定料及び手数料、出願書類は原則返還しません。
4. 検定料支払後の登録内容の変更はできませんので、ご注意ください。
5. 入金確認を通知する電子メールは、入学試験が終わるまで大切に保管してください。
6. 受験票は、各自でインターネット出願サイトから印刷し、試験当日に持参してください。
7. インターネット出願サイトの利用中の操作ミス、接続不良等を理由とした出願期間外の申込は受け付けません。
8. 出願登録は各入試区分の出願開始日の0時から出願最終日の23時59分まで行うことが可能です。ただし、検定料の支払は出願期間締切日まで、出願書類の郵送は出願期間締切日までの消印（※国内）があるものについて受け付けます（営業時間はコンビニや郵便局の施設によって異なります）。
9. 出願手続は出願期間内に間に合うよう余裕をもって登録を行い、検定料支払及び出願書類の郵送を速やかに行ってください。

この留意事項は予告無く変更することがあります。

☒ 上記内容を確認しました

「上記内容を確認しました」にチェックをいれ、「次へ」ボタンをクリックしてください。

このページを印刷する 次へ

入試内容についてのお問い合わせ

京都工芸繊維大学 入試課 学部入試係・大学院入試係

TEL : 075-724-7164 (学部)・7162 (大学院)

MAIL : nyushi[a]kit.ac.jp (学部)・innyushi[a]kit.ac.jp (大学院)

※[a]を@に変換してください。

FAX : 075-724-7160

Copyright © Kyoto Information Processing Service co.,ltd. All Rights Reserved.

5. 出願する入試区分を選択して、「次へ」をクリックしてください。



京都工芸繊維大学
KYOTO INSTITUTE OF TECHNOLOGY

✓ 留意事項

→ 入試区分

→ 志望課程／志望専攻

→ 出願内容の確認

→ 志願者情報の入力

→ 志願者情報の確認

→ 支払手続

入試区分を選択してください
(※ 1つの区分しか表示されていない場合でも必ずクリックしてください。)

一般選抜前期/後期日程

学校推薦型選抜

ダビンチ入試（総合型選抜）

戻る

次へ

お問い合わせ

京都工芸繊維大学 入試課 学部入試係・大学院入試係
TEL : 075-724-7164 (学部)・7162 (大学院)
MAIL : nyushi[a]kit.ac.jp (学部)・innyushi[a]kit.ac.jp (大学院)
※[a]を@に変換してください。
FAX : 075-724-7160

6. 「志望課程」を選択します。

※一般選抜で併願する場合は、前期日程、後期日程とも「志望課程」を選択してください。

京都工芸繊維大学
KYOTO INSTITUTE OF TECHNOLOGY

留学申込 入試区分 志望課程/志望課程 出願内容の確認 志望課程の記入 志望課程の確認 支払手続

一般選抜前期/後期日程

授業料免除申請
経済的理由により、授業料免除を希望する私費外国人留学生（出願時は国費外国人留学生であるが、本学入学時に私費外国人留学生となる可能性がある人も含む。）は、下記より申請書様をダウンロードし、入試出願期間に入試出願書と一緒に必要書類を提出してください。
※出願期間後の申請は受け付けません。
※外国人留学生以外の授業料免除申請は入学手続後に受け付けます。
[授業料免除申請書類ダウンロード](#)

Tuition fee Exemption Application
International students who wish to apply for tuition fee exemption for financial difficulties should download the applications from the link below. Submit the application with your admission application documents.
*We do not accept applications/documents after the admissions application period.
[Download here](#)

志望課程を選択してください

一般選抜前期日程

試験日: 志望課程: 選択してください

試験会場: 松ヶ崎キャンパス

志望順位: 選択してください
一級プログラムと地域創生Tech Programの志望順位について選択してください。
第2志望を「志望しない」とした場合は、第1志望以外のプログラムで合格者となることはありません。
一級プログラムと地域創生Tech Programについて (PDF)

大学入学共通テスト受験教科・科目確認: 大学入学共通テスト受験教科・科目確認
受験に必要な大学入学共通テスト受験科目（課程ごとに異なるので募集要項を参照してください）を確認し、チェックをつけてください。必要な教科・科目を受験していない場合は、出願期間満了となり、受験することができません。

一般選抜後期日程

※試験会場について

試験日: 志望課程: 選択してください

試験会場: 選択してください

大学入学共通テスト受験教科・科目確認: 大学入学共通テスト受験教科・科目確認
受験に必要な大学入学共通テスト受験科目（課程ごとに異なるので募集要項を参照してください）を確認し、チェックをつけてください。必要な教科・科目を受験していない場合は、出願期間満了となり、受験することができません。

戻る 次へ

▽のマークをクリックすると選択肢が表示されます。

選択してください

- 応用生物学課程
- 応用化学課程
- 電子システム工学課程
- 情報工学課程
- 機械工学課程
- デザイン・建築学課程

選択してください

- 応用生物学課程
- 応用化学課程
- 電子システム工学課程
- 情報工学課程
- 機械工学課程
- デザイン・建築学課程

7. 「試験会場」を選択します。

※学校推薦型選抜志願者、一般選抜【後期日程】の応用生物学課程志望者は「本学実施の試験はなし」、その他の受験生は「松ヶ崎キャンパス」を選択してください。

志望課程を選択してください

一般選抜前期日程

試験日

志望課程 選択してください

試験会場 松ヶ崎キャンパス

志望順位 **必須**

選択してください

一般プログラムと地域創生Tech Programの志望順位について選択してください。
第2志望を「志望しない」とした場合は、第1志望以外のプログラムで合格者となることはありません。
一般プログラムと地域創生Tech Programについて (PDF)

大学入学共通テスト受験教科・科目確認 **必須**

☐ 大学入学共通テスト受験教科・科目確認

受験に必要な大学入学共通テスト受験科目 (課程ごとに異なるので募集要項を参照してください) を確認し、チェックをつけてください。必要な教科・科目を受験していない場合は、出願無資格者となり、受験することができません。

一般選抜後期日程

※試験会場について④

試験日

志望課程 応用生物学課程

試験会場 本学実施の試験はなし

大学入学共通テスト受験教科・科目確認 **必須**

☐ 大学入学共通テスト受験教科・科目確認

受験に必要な大学入学共通テスト受験科目 (課程ごとに異なるので募集要項を参照してください) を確認し、チェックをつけてください。必要な教科・科目を受験していない場合は、出願無資格者となり、受験することができません。

戻る 次へ

▽のマークをクリックすると選択肢が表示されます。

8. 選択科目がある課程は、受験する科目にチェックをいれてください。

志望課程を選択してください

一般選抜前期日程

試験日:2023年2月25日(土)、26日(日)

志望課程

選択科目 **必須**

☐物理基礎・物理／化学基礎・化学 ☐物理基礎・物理／生物基礎・生物
☐化学基礎・化学／生物基礎・生物

「物理基礎・物理」、「化学基礎・化学」、「生物基礎・生物」から受験する2つの科目の組み合わせを1つ選択し、チェックボックスにチェックを入れてください。

試験会場

志望順位 **必須**

選択してください

一般プログラムと地域創生Tech Programの志望順位について選択してください。
第2志望を「志望しない」とした場合は、第1志望以外のプログラムで合格者となることはありません。
一般プログラムと地域創生Tech Programについて (PDF)

大学入学共通テスト受験教科・科目確認 **必須**

☐大学入学共通テスト受験教科・科目確認

受験に必要な大学入学共通テスト受験科目(課程ごとに異なるので募集要項を参照してください)を確認し、チェックをつけてください。必要な教科・科目を受験していない場合は、出願無資格者となり、受験することができません。

一般選抜後期日程

※試験会場について

試験日:2023年3月12日(日) ※応用生物学課程は本学実施の試験はありません

志望課程

試験会場

大学入学共通テスト受験教科・科目確認 **必須**

☐大学入学共通テスト受験教科・科目確認

受験に必要な大学入学共通テスト受験科目(課程ごとに異なるので募集要項を参照してください)を確認し、チェックをつけてください。必要な教科・科目を受験していない場合は、出願無資格者となり、受験することができません。

戻る 次へ

選択科目がある課程
一般選抜【前期日程】

- ・応用生物学課程
- ・応用化学課程



9. 一般選抜【前期日程】志願者は、一般プログラムと地域創生Tech Programの志望順位について選択してください。

志望課程を選択してください

一般選抜前期日程

試験日:2023年2月25日(土)、26日(日)

志望課程

選択科目 **必須**

☐物理基礎・物理/化学基礎・化学 ☐物理基礎・物理/生物基礎・生物
☐化学基礎・化学/生物基礎・生物

「物理基礎・物理」、「化学基礎・化学」、「生物基礎・生物」から受験する2つの科目の組み合わせを1つ選択し、チェックボックスにチェックを入れてください。

試験会場

志望順位 **必須**

選択してください

一般プログラムと地域創生Tech Programの志望順位について選択してください。
第2志望を「志望しない」とした場合は、第1志望以外のプログラムで合格者となる場合があります。

一般プログラムと地域創生Tech Programについて (PDF)

大学入学共通テスト受験教科・科目確認 **必須**

☐大学入学共通テスト受験教科・科目確認
受験に必要な大学入学共通テスト受験科目（課程ごと）を確認し、チェックをつけてください。必要科目・科目を受験していない場合は、出願無資格者となり、受験することができません。

一般選抜後期日程

※試験会場について
試験日:2023年3月12日(日) ※応用生物学課程は本学実施の試験はありません

志望課程

試験会場

大学入学共通テスト受験教科・科目確認 **必須**

☐大学入学共通テスト受験教科・科目確認
受験に必要な大学入学共通テスト受験科目（課程ごと）を確認し、チェックをつけてください。必要科目・科目を受験していない場合は、出願無資格者となり、受験することができません。

戻る 次へ

▽のマークをクリックすると選択肢が表示されます。

選択してください

選択してください

第1志望：一般プログラム 第2志望：志望しない
第1志望：地域創生Tech Program 第2志望：一般プログラム
第1志望：地域創生Tech Program 第2志望：志望しない

第1志望で地域創生Tech Programを選択した場合、同一課程に限り第2志望に一般プログラムを選択できます。

各プログラムの違いや募集人員等については、「一般プログラムと地域創生Tech Programについて」を参照してください。

10. 一般選抜、学校推薦型選抜志願者は大学入学共通テストの受験教科・科目を確認した上でチェックをいれてください。
全ての項目を入力したら、「次へ」をクリックしてください。

志望課程を選択してください

一般選抜前期日程

試験日: 2023年2月25日(土)、26日(日)

志望課程

選択科目 **必須**

☐ 物理基礎・物理／化学基礎・化学 ☐ 物理基礎・物理／生物基礎・生物
☐ 化学基礎・化学／生物基礎・生物

「物理基礎・物理」、「化学基礎・化学」、「生物基礎・生物」から受験する2つの科目の組み合わせを1つ選択し、チェックボックスにチェックを入れてください。

試験会場

志望順位 **必須**

選択してください

一般プログラムと地域創生Tech Programの志望順位について選択してください。
第2志望を「志望しない」とした場合は、第1志望以外のプログラムで合格者となることはありません。

☐ 一般プログラムと地域創生Tech Programについて (PDF)

☐ 大学入学共通テスト受験教科・科目確認

大学入学共通テスト受験教科・科目確認 **必須**

受験に必要な大学入学共通テスト受験科目（課程ごとに異なるので募集要項を参照してください）を確認し、チェックをつけてください。必要な教科・科目を受験していない場合は、出願無資格者となり、受験することができません。

一般選抜後期日程

※試験会場について

試験日: 2023年3月12日（日）※応用生物学課程は本学実施の試験はありません

志望課程

試験会場

大学入学共通テスト受験教科・科目確認 **必須**

☐ 大学入学共通テスト受験教科・科目確認

受験に必要な大学入学共通テスト受験科目（課程ごとに異なるので募集要項を参照してください）を確認し、チェックをつけてください。必要な教科・科目を受験していない場合は、出願無資格者となり、受験することができません。

戻る **次へ**

募集要項巻末の
「大学入学共通テスト受験教科・
科目確認表」
をご活用ください。

11. 選択した「入試区分」、「志望課程」、「選択科目」、「志望順位」に誤りがないかよく確認し、「次へ」をクリックしてください。

留意事項

入試区分

志望課程／志望専攻

出願内容の確認

志願者情報の入力

志願者情報の確認

支払手続

出願内容をご確認ください。
出願内容を追加・修正する場合は「出願内容を修正する」ボタンをクリックしてください。
この内容でよろしければ「次へ」ボタンをクリックしてください。

出願内容をご確認ください

■入試区分：一般選抜前期日程

試験日	志望課程	志望課程／志望専攻	選択科目、第二志望	試験会場
	1	応用生物学課程	物理基礎・物理／化学基礎・化学	松ヶ崎キャンパス
志望順位				
第1志望：一般プログラム 第2志望：志望しない				
大学入学共通テスト受験教科・科目確認				
大学入学共通テスト受験教科・科目確認				

受験料 17,000円

※別途手数料が発生します

出願内容を修正する

次へ

12. 「志願者情報」を入力します。

※誤りがないかよく確認しながら入力してください。

京都工芸繊維大学
KYOTO INSTITUTE OF TECHNOLOGY

✓ 留意事項 ✓ 入試区分 ✓ 志望課程／志望専攻 ✓ 出願内容の確認 → **志願者情報の入力** → 志願者情報の確認 → 支払手続

志願者情報を入力してください

志願者情報	
フリガナ 必須	姓 <input type="text" value="コウセン"/> 名 <input type="text" value="タロウ"/> <small>氏名のフリガナを全角カタカナで入力してください。</small>
氏名 必須	姓 <input type="text" value="工織"/> 名 <input type="text" value="太郎"/> <small>氏名を漢字で入力してください。漢字名がない人はアルファベットまたはカタカナで入力してください。</small>
性別 必須	<input checked="" type="radio"/> 男 <input type="radio"/> 女
生年月日 必須	西暦 <input type="text" value="2004"/> 年 <input type="text" value="4"/> 月 <input type="text" value="2"/> 日 <small>生年月日を西暦で入力してください。</small>
メールアドレス 必須	<input type="text" value="XXXX-XXXX"/> @ <input type="text" value="XX.XX.XX"/> <small>「@kit.ac.jp」「@jim.kit.ac.jp」のドメインが受信拒否にならないよう設定しておいてください。</small>
メールアドレス(再入力) 必須	<input type="text" value="XXXX-XXXX"/> @ <input type="text" value="XX.XX.XX"/> <small>「@kit.ac.jp」「@jim.kit.ac.jp」のドメインが受信拒否にならないよう設定しておいてください。</small>
<input type="button" value="受信確認メール送信"/>	

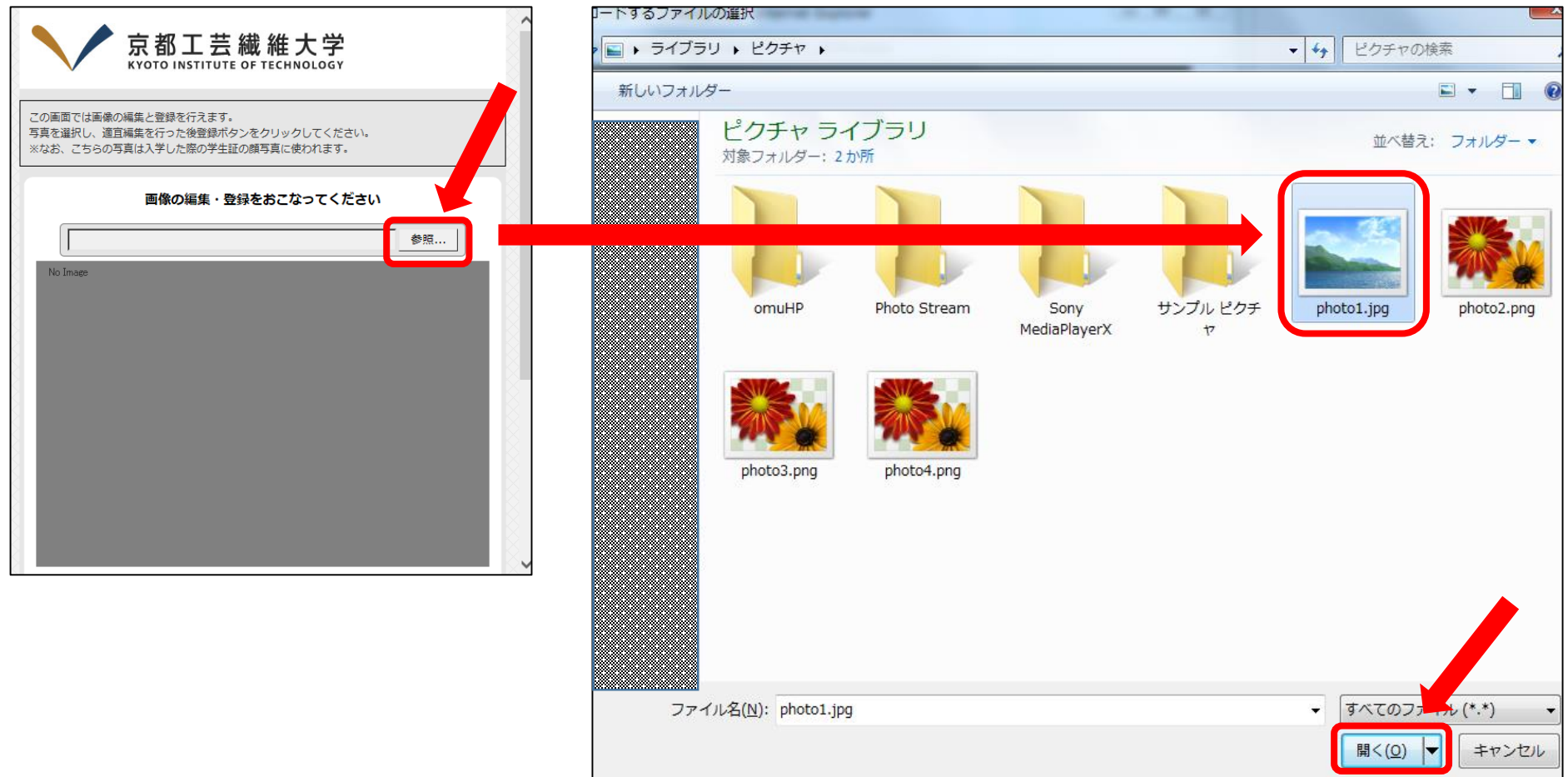
「受信確認メール送信」をクリックすると登録したメールアドレスにテストメールが送信されます。

13. 証明写真をアップロードします。「画像をアップロードする」をクリックしてください。

※写真は、上半身、脱帽、正面向き、背景に何も写っていない状態で、スマートフォンやデジタルカメラで撮影した3MB以下の画像データをアップロードしてください。また、証明写真をスキャンしたものや写真店で撮ってもらったものでもアップロード可能です。

※写真の縦横の大きさの指定はありません(4cm×3cmでなくてもかまいません)。後で調整できます。なお、この写真は入学した際の学生証の顔写真に使われます。

写真をアップロードするポップアップが表示されるので、参照をクリックし、画像データを選択します。



写真が白い枠の中におさまるように、縮小、拡大、画像の移動を行い、「確定」をクリックし、問題なければ、「登録」をクリックしてください。



※この画面のように、枠をはみ出し、画面の右に寄っている場合は、「縮小」をクリックし、写真をドラッグしながら左下に動かし、調整します。

14. 「合格通知等送付先住所」を入力します。 ※誤りがないかよく確認しながら入力してください。

アップロードしてください。
※なお、こちらの写真は入学した際の学生証の顔写真に使われます。
画像をアップロードするにはポップアップを許可する必

郵便番号を入力し、「検索」をクリックすると、住所が途中まで自動表示されます。

合格通知等送付先住所	
郵便番号 必須	<div>606 - 8585 検索</div> <p>合格通知等の送付先の郵便番号を入力してください。</p>
都道府県 必須	<div>京都府 ▼</div> <p>合格通知等の送付先の都道府県を選択してください。</p>
住所 1 必須	<div>京都市左京区松ヶ崎橋上町 1 番地 1 丁目</div> <p>合格通知等の送付先の住所を入力してください。入力欄がたりない場合は、住所 2 に入力してください。</p>
住所 2	<div>工織ハイツ 1 - 1 0 1</div> <p>「住所 1」の入力欄がたりない場合に入力してください。</p>
電話又は携帯電話 必須	<div>075 - 724 - 7164</div> <p>出願後から合格発表までの間に連絡の取れる番号を入力してください。</p>
携帯電話	<div>090 - 0000 - 0000</div> <p>出願後から合格発表までの間に連絡の取れる番号を入力してください。上記で携帯電話の番号を入力した場合は不要です。</p>

出身高校情報

全角25文字まで入力できます。
オーバーする場合は「住所2」に入力してください。

15. 「出身高校情報」(出願資格の情報)を入力します。 ※誤りがないかよく確認しながら入力してください。

出身高校情報

高校名または高校コード 高校検索

上記以外の高等学校

<手順>
高校名、高校コードを入力すると該当する候補が表示され、
また、「高校検索」ボタンをクリックすることで出身高校検索画面より検索することも可能です。

出身学校名 **必須**

例えば、「京都」と入力すると・・・

高校名または高校コードを入力します。
なお、高校名(またはその一部)を入力すると候補が表示されます。

出身高校情報

京都 × 高校検索

私立 京都府 京都外大西 (高等学校)
私立 京都府 京都学園 (高等学校)
国立 京都府 京都教育大学附属 (高等学校)
国立 京都府 京都教育大学附属特別支援 (特別支援学校)
私立 京都府 京都共栄学園 (高等学校)
私立 京都府 京都暁星 (高等学校)

このように候補が表示されます。

<日本国内の高校検索画面によりリストにない高校の場合>
1. 「高校検索」ボタンから都道府県欄又は学校種別欄の“その他”を選択し、
「検索」ボタンをクリックし、表示されたものから該当するものを選んでください。

「高校検索」ボタンから、出身高校を検索することもできます。

出身高校情報

出身学校名 **必須**

高校名または高校コード **高校検索**

上記以外の高等学校

<手順>
高校名、高校コードを入力すると該当する候補が表示され、選択すると高校を指定できます。
また、「高校検索」ボタンをクリックすることで出身高校検索画面より検索することも可能です。

<高卒認定、外国の学校、専修学校の高等課程等の場合>
1. 「高校検索」ボタンから都道府県欄又は学校種別欄の“その他”を選択し、
「検索」ボタンをクリックし、表示されたものから該当するものを選んでください。

なお、こちらを選んだ場合、「上記以外の高等学校」欄は入力不要です。

<日本国内の高校>
1. 出身高校検索ボタン
2. 「上記以外」欄は入力可能と

出身校検索

都道府県

学校種別

検索

閉じる

出身校検索

都道府県

学校種別

検索

閉じる

「出身校検索」画面で、出身高校の所在地（都道府県）と学校種別を選択して、「検索」をクリックしてください。

高等学校卒業程度認定試験合格、外国の学校修了、在外教育施設修了などの資格で出願する場合は、「高校検索」ボタンから、「都道府県」、「学校種別」ともに「その他」を選択し、検索し、該当する項目をクリックしてください。

出身高校情報

高校名または高校コード **高校検索**

上記以外の高等学校

<手順>
高校名、高校コードを入力すると該当する候補が表示され、選択すると高校を指定できます。
ボタンをクリックすることで出身校名、都道府県、学校種別を選択し、表示されたものを検索します。

出身校検索

都道府県

学校種別

検索

出身校検索

都道府県

学校種別

検索

出身校名 (五十音順)

高校卒業程度認定試験・大学入学資格検定

認定

文部科学大臣の指定した者

外国の学校等

在外教育施設

専修学校の高等課程

閉じる

16. 「卒業年月(資格取得年月)」を入力します。

※誤りがないかよく確認しながら入力してください。

▽のマークをクリックすると表示されます。

卒業年月(資格取得年月) 必須	西暦 <input type="text"/> 年 <input type="text"/> 3 ▽ 月	1 2 3 4 5 6 7 8 9 10 11 12
課程 必須	全日制 ▽ 出身学校の課程をドロップダウンリストから1つ選択してください。該当がない場合は「その他」を選択してください。	
学科 必須	普通科 ▽ 出身学校の学科をドロップダウンリストから1つ選択してください。該当がない場合は「その他」を選択してください。	

※卒業年月(資格取得年月)に誤りがよくあります。

日本国内の高校3年生の人は、卒業する年の3月卒業見込です。
なお、高卒認定の人は認定試験に合格した年月(見込の人は結果通知の発送予定年月)としてください。

17. 出身高校の「課程」、「学科」を選択肢から完全一致するものを選んでください。該当するものがない場合、一部しか一致しない場合、高卒認定等の場合は「その他」を選択してください。

課程 必須	全日制 <input type="button" value="▼"/>	出身学校の課程をドロップダウンリストから1つ選択してください。該当がない場合は「その他」を選択してください。
	普通科 <input type="button" value="▼"/>	

選択してください
全日制
定時制
通信制
その他

▼のマークをクリックすると表示されます。

※「学科」の選択肢に完全一致するものがない場合は、必ず「その他」を選択してください。
例えば、「理数探究科」や「数理科学科」は「理数科」ではなく「その他」を選択してください。

選択してください

普通科

理数科

農業科

工業科

商業科

総合学科

その他

18. 一般選抜、学校推薦型選抜志願者は大学入試センターが発行する「大学入学者選抜に係る大学入学共通テスト受験票」に付いている「成績請求票」に記載されている「大学入学共通テスト成績請求票番号」を入力してください。 ※誤りがないかよく確認しながら入力してください。

共通テスト成績請求票番号

共通テスト成績請求票番号

必須

200011 - 1001X - 1



前 令和5共通テスト成績請求票
国公立前期日程用

200011 - 1001X - 1

(コマバ タロウ)
駒場 太郎

後 令和5共通テスト成績請求票
国公立後期日程用

200011 - 1001X - 1

(コマバ タロウ)
駒場 太郎

推薦 令和5共通テスト成績請求票
国公立推薦型選抜用

200011 - 1001X - 1

(コマバ タロウ)
駒場 太郎

※参考に令和5年度の成績請求書を掲載しています。

19. 「資格区分」について該当するものを選択し、**「志願者情報」で入力した内容全部について誤りがないかよく確認**し、問題なければ**「次へ」**をクリックしてください。

▼のマークをクリックすると表示されます。

The screenshot shows a web form for selecting a qualification division. A red box highlights a dropdown menu icon, with a red arrow pointing to a list of options. Another red box highlights the 'Next' button, with a red arrow pointing to it from the bottom. The footer contains contact information for Kyoto University of Craft and Fiber.

資格区分

資格区分 **必須**

高等学校・中等教育学校卒業（修了）見込 ▼

該当する資格区分を選択してください。なお、「認定」、「専修学校の高等課程」に該当する人は「その他」を選択してください。

選択してください

- 高等学校・中等教育学校卒業（修了）
- 高等学校・中等教育学校卒業（修了）見込
- 外国の学校等
- 在外教育施設
- 文部科学大臣が指定した者
- 高等学校卒業程度認定試験又は大学入学資格検定
- その他

戻る 次へ

京都工芸繊維大学 入試課 学部入試係・大学院入試係

〒606-8585 京都市左京区松ヶ崎橋上町1番地

TEL 075-724-7164（学部） 7162（大学院）

FAX 075-724-7160

20. 最後に入力された「志願者情報」について誤りがないかよく確認し、問題なければ「次へ」をクリックしてください。

京都工芸繊維大学
KYOTO INSTITUTE OF TECHNOLOGY

✓ 留意事項 ✓ 入試区分 ✓ 志望課程／志望専攻 ✓ 出願内容の確認 ✓ 志願者情報の入力 → **志願者情報の確認** → 支払手続

志願者情報を確認してください

志願者情報	
フリガナ	コウセン タロウ
氏名	工機 太郎
性別	男性
生年月日	2004年4月2日
メールアドレス	xxxx-xxxx@xx.xx.xx
合格通知等送付先住所	
郵便番号	606-8585
都道府県	京都府
住所 1	京都市左京区松ヶ崎橋上町 1 番地 1 丁目
住所 2	工機ハイツ 1 - 1 0 1
電話又は携帯電話	075-724-7164
携帯電話	090-0000-0000
出身高校情報	
出身学校名	外国・在外その他 工機高等学校
卒業年月(資格取得年月)	2023年3月
課程	全日制
学科	普通科
資格区分	
資格区分	高等学校・中等教育学校卒業(修了)見込

「次へ」ボタンをクリックすると入力情報は修正できません。
誤りがないかよく確認してください。

志願者情報を訂正する **次へ**

※「次へ」をクリックすると、
入力された情報は修正で
きなくなりますので、よく確
認してください。
「次へ」をクリックした後に、
誤りに気付いた場合は、検
定料の支払い手続きを行
わず、最初から入力をやり
直してください(入力済みの
データは無効になります)。

21. 「出願登録番号」をメモし、検定料の支払い方法を選択し、「次へ」をクリックしてください。

京都工芸繊維大学
KYOTO INSTITUTE OF TECHNOLOGY

出願登録
入試区分
出願登録/添付書類
出願内容の確認
出願内容の入力
出願内容の確認
支払方法

出願登録は完了しましたが、出願手続はまだ完了していません。
引き続き、下記「次へ」ボタンをクリックし、指示に従って検定料及び手数料の支払手続を行ってください。
※支払方法を選択し、「次へ」ボタンをクリックすると、登録されたメールアドレスへ出願確認メールが送付されます。
「@jym.kit.ac.jp」または「@kit.ac.jp」のドメインのメールアドレスを登録していない場合、メールが送付されない可能性があります。
※支払手続完了後、選択した支払方法を変更することはできません。

出願手続はまだ完了していません

支払内容と支払方法を確認し、「次へ」ボタンをクリックしてください

出願登録番号
出願登録番号: K0000054496

「お書きの欄(出願内容確認)」を行うためには、出願登録番号が必要となります。
上記の番号を必ず手元に控えておいてください。

支払内容

受験料:	17,000円
支払手数料:	648円
お支払合計:	17,648円

支払期限: 出願登録の日(出願最終日は当日)の23:59(日本時間)

支払方法の選択(支払手続完了後の支払方法の変更は不可) ※クレジット決済のみ国外からも利用可能です。

☐ コンビニ支払い(お取扱金額は、30万円までとなります)

- ・コンビニ支払い
- ・クレジットカード払い
- ・ペイジー支払い

※検定料免除について

1. 出願期間前の前々1年以内に大規模な風水害等により被害を受けた人
2. 国際外国人留学生の人
3. 2022年3月(秋入学の場合は2021年9月)に本研究所博士前期課程を修了見込の人で博士後期課程を志願する人

は検定料を免除される(可能性がある)ので、「次へ」に進む前に必ず、「入試区分」、「出願登録番号」、「氏名」と上記1.、2.、3.のいずれかに該当することがわかる書類を添付し、下記の宛先までご連絡ください。

2に該当する場合は、現在所属している学校長名で作成した「国際外国人留学生証明書」の写しを添付してください。

3に該当する場合は、修了見込証明書を添付してください。

☐ 各入試における出願受付最終日の13時までにご連絡ください。

学部入試係: nyushi@kit.ac.jp
大学院入試係: innyushi@kit.ac.jp

次へ

※「出願登録番号」は、検定料支払い後、入学願書等を印刷するために必要な番号です。必ずメモしてください。「受験番号」ではありません。「受験番号」は入学願書に印字されます。

※支払い方法の変更はできません。支払い方法を変更する場合は、検定料の支払い手続きを行わず、最初から入力をやり直してください(入力済みのデータは無効になります)。

から、支払い方法を選択(○ところをクリック)してください。

※コンビニエンスストアで検定料を支払う場合

22. 検定料の支払いを行うコンビニエンスストアを1つ選択し、「次へ」をクリックしてください。

京都工芸繊維大学
KYOTO INSTITUTE OF TECHNOLOGY

支払いをするコンビニエンスストアを選択してください。

お支払い金額 17,648円

選択	コンビニエンスストア	利用方法
<input type="radio"/>	セブンイレブン 払込票を印刷もしくは13桁の払込票番号をお控えの上、セブンイレブンにお支払い。	こちら
<input type="radio"/>	ローソン・ミニストップ・セイコーマート 受付番号をお控えの上、店頭のLOPPI、クラブステーション端末にて払込票を出力しお支払い。	ローソン ミニストップ セイコーマート
<input checked="" type="radio"/>	ファミリーマート 払込票番号をお控えの上、店頭のファミポート端末にてFamiポート申込券を出力しお支払い。	こちら
<input type="radio"/>	デイリーヤマザキ/ヤマザキデイリーストアー 画面を印刷するか「オンライン決済番号」をお控えの上、店舗にてお支払い。	こちら

いずれかを選択してください。

次へ

23. 支払い内容、支払い方法を確認し、「完了」をクリックしてください。 メモした「出願登録番号」を確認し、「閉じる」をクリックし、検定料の 支払い手続きを行ってください。

コンビニ支払い及びペイジー支払いを選択した人は必ずこの画面の内容をメモし、メール送信ボタンを押してください。

ファミリーマートでのお支払い	
お支払い金額	17,648円
第1番号(企業コード)	20020
第2番号(注文番号)	801303332390

お支払い情報送信 @

支払い手順

- 1.このページを印刷、または「第一番号(企業コード)」と「第二番号(注文番号)」を正確にメモしてください。
- 2.ファミリーマート店舗の「Famiポート」のトップメニューから「代金支払い」→「収納票発行」を選択し、「第一番号(企業コード)」と「第二番号(注文番号)」の順に入力してください。
- 3.発券された「Famiポート申込券」をレジで提示し、支払いください。

コンビニ支払い選択完了

出願登録番号 : K0000004758

出願手続きはまだ完了していません。
引き続きコンビニで支払手続きを行ってください。
※支払期限を過ぎると、自動的に出願内容がキャンセルされますので、ご注意ください。

- セブンイレブンでのご利用方法は[こちら](#)
- ローソンでのご利用方法は[こちら](#)
- ファミリーマートでのご利用方法は[こちら](#)
- サークルKサンクスでのご利用方法は[こちら](#)
- Kステーション(旧カルワズステーション) 未設置のサークルKサンクス/デイリーヤマザキ/ヤマザキデイリーストアでのご利用方法は[こちら](#)
- ミニストップでのご利用方法は[こちら](#)
- セイコーマートでのご利用方法は[こちら](#)

支払完了後、「入学願書」と「宛名ラベル(大学送付用)」の印刷が必要です。
「入学願書」と「宛名ラベル(大学送付用)」をプリンターにてA4サイズで印刷し、「入学願書」に「写真」を貼り付け、他の必要書類(調査書等)と合わせて郵送(書留・速達)して下さい。

入金後、入学願書を印刷できるようになるまで数時間かかることがあります。
出願の手続きが期間内に間に合うようコンビニでの支払い及び出願書類の手続き処理を速やかに行ってください。

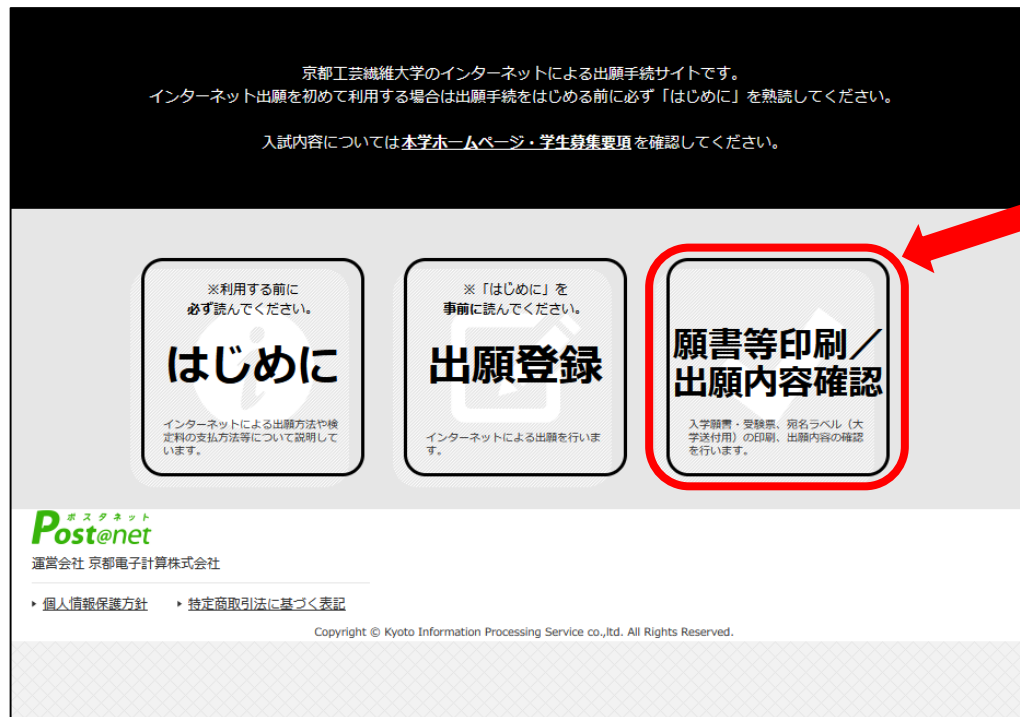
「閉じる」ボタンをクリックする前に、出願登録番号をメモしてください。

京都工芸繊維大学 入試課 学部入試係・大学院入試係

※支払い期限(出願登録を行った日の翌日の23時59分(出願期間の最終日はその日の23時59分))までに、指定したコンビニエンスストアで検定料の支払い手続きを行ってください。支払い期限を過ぎた場合、登録した内容での検定料支払いを行うことができなくなり、最初から入力をやり直す必要があります。

24. コンビニエンスストアで発行された検定料の領収書(支払いを行ったお店の受領印が押されたもの)は、入学試験が終わるまで保管しておいてください。

25. 「入学願書」、「受験票」、「宛名ラベル(大学送付用)」を印刷します。
インターネット出願のページにアクセスし、「願書等印刷／出願確認」
をクリックしてください。



26. 「出願登録番号」、「生年月日」、「電話番号」を入力し、「次へ」をクリックしてください。



京都工芸繊維大学
KYOTO INSTITUTE OF TECHNOLOGY

願書等印刷／出願内容確認

入学願書・受験票、宛名ラベル（大学送付用）の印刷ができます。
インターネット出願サイトより出願登録を行った内容が確認できます。
出願登録番号、出願登録時に入力した生年月日、電話番号を入力し、照会を行ってください。

出願登録番号、生年月日、電話番号を入力してください

出願登録番号	<input type="text" value="K0000057436"/>
生年月日	西暦 <input type="text" value="2004"/> 年 <input type="text" value="4"/> 月 <input type="text" value="2"/> 日
電話番号	<input type="text" value="075"/> - <input type="text" value="724"/> - <input type="text" value="7164"/>

[※出願登録番号を忘れた方はこちら](#)

「出願登録番号」を忘れた場合、確認メールにより確認することができます。その際に、登録した「メールアドレス」、「カナ氏名」、「生年月日」が必要です。

京都工芸繊維大学
KYOTO INSTITUTE OF TECHNOLOGY

願書等印刷／出願確認

入学願書・受験票、宛名シート（大学送付用）の印刷ができます。
インターネット出願サイトより出願登録を行った内容が確認できます。
出願登録番号、出願登録時に入力した生年月日、電話番号を入力し、照会を行ってください。

出願登録番号、生年月日、電話番号を入力してください

出願登録番号	<input type="text"/>		
生年月日	西暦 <input type="text"/> 年	<input type="text"/> 月	<input type="text"/> 日
電話番号	<input type="text"/> - <input type="text"/> - <input type="text"/>		

※出願登録番号を忘れた方はこちら

入学願書と受験票、宛名ラベル（大学送付用）はこの画面から何回でも印刷可能です。

次へ

Copyright © Kyoto Information Processing Service Co., Ltd. All Rights Reserved.



出願登録番号確認メール送信

この画面では出願登録番号を入力したメールアドレスに送信します。
出願登録時に入力した、メールアドレス、カナ氏名、電話番号を入力し、「確認メールを送信する」ボタンを押すと入力したメールアドレスにメールが送信されます。
携帯電話やフリーメール（Gmail、Yahoo!メール など）のメールアドレスでも構いません。
登録したメールアドレスには、出願登録完了、支払い完了の確認が送信されますので、必ず登録して下さい。

メールアドレス	<input type="text"/> @ <input type="text"/>		
カナ氏名	姓 <input type="text"/>	名 <input type="text"/>	
生年月日	西暦 <input type="text"/> 年	<input type="text"/> 月	<input type="text"/> 日

閉じる 確認メールを送信する

※「出願登録番号」を忘れた場合で、登録した「メールアドレス」、「カナ氏名」、「生年月日」のいずれかに誤りがあり、「出願登録番号」を確認できなくなった場合には、京都工芸繊維大学入試課までご相談ください。

27. 「入学願書・受験票ダウンロード」、「宛名ラベル(大学送付用)ダウンロード」をクリックし、それぞれのPDFファイルを保存してください。

京都工芸繊維大学
KYOTO INSTITUTE OF TECHNOLOGY

出願履歴

受付番号: 10100643663 出願内容の確認

最終申込日時	2022/09/01 00:00:00
入金状況	決済済
入試区分	ダビンチ入試(総合型選抜)
入学願書・受験票ダウンロード	宛名ラベル(大学送付用)ダウンロード

入学願書、受験票、宛名ラベル(大学送付用)は片面印刷してください(※学校推薦型選抜は宛名ラベル不要です)。
※白黒印刷、カラー印刷どちらでも可。

終了

PDFを表示するにはアドビシステムズ社のAdobe Acrobat Reader(無償)が必要です。
下記のアイコンをクリックし、最新版をダウンロードしてインストールしてください。
すでにAdobe Acrobat Readerをお持ちの方もバージョンを確認し、最新版にアップデートされることを推奨します。

Get Adobe Acrobat Reader

※「ダウンロード」をクリックしてからすぐにダウンロードが始まらない場合がありますが、複数回ダウンロードボタンを押さないようにしてください。

京都工芸繊維大学
KYOTO INSTITUTE OF TECHNOLOGY

出願履歴

受付番号: 10100643663 出願内容の確認

最終申込日時	2022/09/01 00:00:00
入金状況	決済済
入試区分	ダビンチ入試(総合型選抜)
入学願書・受験票ダウンロード	宛名ラベル(大学送付用)ダウンロード

入学願書、受験票、宛名ラベル(大学送付用)は片面印刷してください(※学校推薦型選抜は宛名ラベル不要です)。
※白黒印刷、カラー印刷どちらでも可。

終了

PDFを表示するにはアドビシステムズ社のAdobe Acrobat Reader(無償)が必要です。
下記のアイコンをクリックし、最新版をダウンロードしてインストールしてください。
すでにAdobe Acrobat Readerをお持ちの方もバージョンを確認し、最新版にアップデートされることを推奨します。

Get Adobe Acrobat Reader

Copyright © Kyoto Information Processing Service co.,ltd. All Rights Reserved.

から Apply_10100324061_20200721144039742.pdf (127 KB) を開くか、または保存しますか?

ファイルを開く(O) 保存(S) キャンセル(C)

※学校推薦型選抜は受験票はありません。
入学願書のみダウンロードされます。

28. ダウンロードした「入学願書・受験票」、「宛名ラベル(大学送付用)」をそれぞれ片面で印刷してください。印刷は白黒でもカラーでもかまいません。

京都工芸繊維大学 ダビント入試(総合型選抜) 入学願書

SAMPLE

志望課程

募集区分

フリガナ

氏名

応用生物学課程

一般プログラム【一般】

コウセン タロウ

工織 太郎

受験番号

131003

所在地

設立区分

高等学校等コード

52000E

2

外国・在外その他

工織高等学校

課程

全日制

普通科

卒業年月(資格取得年月)

2023年 3月

資格区分

高等学校・中等教育学校卒業(修了)見込

郵便番号

〒 606-8585

都道府県

京都府

現住所

京都市左京区松ヶ崎橋上町1番地1丁目工織ハイツ1-101

電話番号

075-724-7164

電話番号

090-0000-0000

※欄には記入しないでください。

※

※

点

換

1

2

京都工芸繊維大学 ダビント入試(総合型選抜) 受験票

受験番号

131003

志望課程

応用生物学課程

募集区分

一般プログラム【一般】

フリガナ

コウセン タロウ

氏名

工織 太郎

切り取り

※印刷後、上の点線に沿って切り取り、受験票を試験当日に持参してください。
また、以下に記載の「受験についての注意」を試験場までよく読んでおいてください。
今後の状況によっては、以下の注意事項が変更となる場合があります。HP等で最新情報を確認してください。

●受験についての注意

①受験生は、試験の当日「令和5年度京都工芸繊維大学ダビント入試(総合型選抜)受験票」をインターネット出願システムより印刷のうえ、持参し、監督者等の指示に従って提示してください。持参していない場合は、受験できないことがあります。万一、紛失した場合又は忘れた場合は試験場本部に申し出てください。

②第1次選考、最終選考それぞれの試験当日の集合場所や注意事項については、試験実施日の1週間前までに本学ホームページに掲載予定です。

③受験生は、各プログラム開始15分前までに所定の試験室に入り、自分の受験番号の席に着いてください。

④第1次選考では、試験開始後、20分以上遅刻して試験室に到着した場合、受験することができません。

⑤第1次選考では、指定のプログラムを1つでも受験しなかった場合、全試験を放棄したものとみなされ、以後は受験することができません。

⑥試験は、黒鉛筆又はシャープペンシル及び消しゴムを持参してください。

⑦試験中、受験票並びに監督者の指示するもの以外は机の上に置いてはいけません。

⑧試験中、不正行為をした場合及び不正行為とみなされる行動があった場合、又は監督者の指示に従わない場合は、直ちに受験の停止を命じます。

⑨身体の不都合等により定められた試験室において受験することが困難と思われる場合は、事前に入試課に申し出てください。

⑩試験時間中に気分が悪くなるなど、受験することが困難と思われる場合は、監督者に申し出て、その指示に従ってください。この場合、医務室で一休養の後、試験室に復帰することは可能ですが、試験時間の延長は認めません。また、次の試験時間の遅刻限度を経過した場合は、当該試験の受験も認めません。

⑪時計以外の機能が付いた時計及びこれと同様の機能をもつ文房具の持込を禁止します。

⑫携帯電話や音の出る機器は、試験室に入る前にアラームの設定を解除し電源を切ってかばん等の中にしまっておいてください。携帯電話を時計として使用できません。また、時計もアラームの設定を解除し、鳴らない状態にしておいてください。

⑬文字や数式等がプリントされている服等は着用しないでください。着用している場合は、裏返して着ていただくことがあります。産布団と縫付けは、文字や数式等がプリントされていないものに限り使用を認めます。

市販の「角形2号封筒」にこのシートを貼り、出願書類等を封入し、郵送してください。

速達

6068585

インターネット出願用

切手貼付欄

京都市左京区松ヶ崎橋上町1番地

京都工芸繊維大学

入試課 学部入試係 御中

【ダビント入試(総合型選抜)入学願書在中】

書留・速達バーコード貼付欄

書留・速達

折り曲げ厳禁

水濡れ厳禁

※郵便局の担当の方へ
このバーコードは郵便受付処理に必要なものです。
この上にも、シールを貼ったり、文字を書いたりしないでください。

受験番号

131002

フリガナ

コウセン タロウ

氏名

工織 太郎

住所

〒 606-8585
京都市左京区松ヶ崎橋上町1番地1丁目工織ハイツ1-101

志望課程

応用生物学課程

募集区分

一般プログラム【一般】

封入書類等チェックリスト

☐ 入学願書

☐ 志望理由書

☐ 志望理由書の添付資料(該当者のみ)

☐ 調査書

☐ 出願資格の証明書(該当者のみ)

☐ 授業料免除申請書類(私費外国人留学生の希望者のみ)

☐ 履歴書(外国の学校出身者及び地域創生Tech Program【社会人】の出願者のみ)

☐ チェック欄

※印刷された内容に間違いがないかよく確認してください。

35

※一般選抜【前期日程】の個別学力検査等において、選択科目のない日程及び課程に出願する場合、入学願書と受験票の「選択科目」の欄は、空欄になります。空欄のまま提出してください。

京都工芸繊維大学 一般選抜入学願書【前期日程】

インターネット出願用

志望課程

電子システム工学課程

志望順位

第1志望：一般プログラム 第2志望：地域創生Tech Program

選択科目

※電子システム工学課程、情報工学課程、機械工学課程、デザイン・建築学課程は空欄

SAMPLE

受験番号

113000

氏名

工織 太郎

性別

男

生年月日

2004年 6月 1日

出願資格

所在地

京都府

設立区分

外国・在外その他

高等学校等名／試験名・その他出願資格

京都工芸繊維大学附属

高等学校等コード

26999K

課程区分

全日制

学科

普通科

卒業年月(資格取得年月)

2023年 3月

資格区分

2

高等学校・中等教育学校卒業(修了)見込

現住所

郵便番号

〒 606-8585

都道府県

京都府

京都市左京区松ヶ崎橋上町1工織ハイツ1-101

電話番号1

075-724-7164

電話番号2

090-0000-0000

共通テスト成績発表番号

200011-1001X-1

共通テスト受験教科・科目確認欄

確認欄

確認しました

令和 共通テスト成績請求票 国公立前期日程用 貼付欄

※成績請求票を必ず貼付してください。

※欄には記入しないでください。

※

※点検

1

2

一般選抜【前期日程】の以下の課程では、左図のように選択科目欄が空欄になります。

- ・電子システム工学課程
- ・情報工学課程
- ・機械工学課程
- ・デザイン・建築学課程

※一般選抜の前期日程と後期日程を併願した場合、入学願書と受験票はそれぞれ印刷されますが、大学送付用宛名ラベルは前期日程と後期日程共通で1枚印刷されます。

京都工芸繊維大学 一般選抜入学願書【前期日程】

インターネット出願用



ご登録情報	応務県市物理学課		<div style="border: 1px solid black; padding: 5px; display: inline-block;"> 受験番号 111000 </div>
ご登録校	新大塚 東山小中学校、新大塚西中学校(併設)		
選択科目	物理基礎・物理／化学基礎・化学 数学Ⅰ・Ⅱ／数学Ⅲ、英語Ⅰ・Ⅱ、情報Ⅰ・Ⅱ、芸術・デザイン、体育・保健・生活		
フリガナ	コウケン タロウ	性別	希望月日
氏名	工藤 太朗	男	2004年 6月 1日
所在地	東京都 東京都港区	高等学校(現) 国府県立千代田工業高等学校	
高校種別	私立 男子 総合科	高校名 京大船橋高等学校	
高校学年・コース	第1学年 理	学校	卒業年度(平成何年何月)
試験番号	26999K	全日制	2023年 3月
		推薦区分	
	2	高等学校・中学校卒業学校卒業(修了)見込	
郵便番号	〒 090-8585	郵便区分	支店名
居住区分	京都市左京区深井町崎原上1丁目(ハイパー1-1)		
電話番号	075-724-7154		
電話番号	090-0000-0000		
入試予定(試験科目)の 科目番号	200011-1001X-1		
入試予定 科目番号	<div style="border: 1px solid black; padding: 10px; display: inline-block; width: 80%;"> 確認しました </div>		

※欄外に記入しないようご注意ください。

姓

姓
名

姓
名

〒111-0000 東京都千代田区千代田 京大船橋高等学校 京大船橋

※印刷用紙を必ず添付してください。

[illegible][illegible][illegible]

市販の「角形2号封筒」にこのシートを貼り、出願書類等を封入し、郵送してください。

速達

切手
貼付欄

6 0 6 - 8 5 8 5

インターネット出願用

京都市左京区松ヶ崎橋上町1番地

京都工芸繊維大学

入試課 学部入試係 御中

【一般選抜入学願書在中】

書留・速達

折り曲げ厳禁

水濡れ厳禁

前期日程の
後期日程の
併記されます

書留・速達バーコード貼付欄

※郵便局の担当の方へ
このバーコードは願書受付処理に必要なものです。
この上に、シールを貼ったり、文字を書いたりしないでください。

フリガナ コウセン タロウ

氏名 工織 太郎

〒 606-8585

住所 京都市左京区松ヶ崎橋上町1

工織ハイツ1-101

入学試験 一般選抜前期日程

一般選抜後期日程

受験番号 111000

121000

志望課程 応用生物学課程

応用生物学課程

選択科目 物理基礎・物理／化学基礎・化学

封入書類等チェックリスト

☐ チェック欄

前期日程 後期日程

<input type="checkbox"/>	<input type="checkbox"/> 入学願書
<input type="checkbox"/>	<input type="checkbox"/> 調査書（併願する場合は2通必要です）
<input type="checkbox"/>	<input type="checkbox"/> 出願資格の証明書（該当者のみ）
<input type="checkbox"/>	<input type="checkbox"/> 授業料免除申請書類（私費外国人留学生の希望者のみ）
<input type="checkbox"/>	<input type="checkbox"/> 大学入学共通テストの成績請求票を貼付したか

29. 大学入試センターが発行する「大学入学者選抜に係る大学入学共通テスト受験票」に付いている「成績請求票」を貼付欄に貼り付けてください。 ※前期日程、後期日程、学校推薦型選抜の別を確認してください。

京都工芸繊維大学 一般選抜入学願書 **【前期日程】**

インターネット出願用

SAMPLE

受験番号
111000

志望課程	応用生物学課程		
志望順位	第1志望 一般プログラム 第2志望 地産地消学部1年次Program		
選択科目	物理基礎・物理／化学基礎・化学 ※電子システム工学課程、情報工学課程、機械工学課程、デザイン・建築学課程は空欄		
フリガナ	コウセン タロウ	性別	生年月日
氏名	工藤 太郎	男	2004年 6月 1日
出願資格	所在地	設立区分	高等学校等名／試験名・その他出願資格
	京都府	外国・在外その他	京都工芸繊維大学附属
	高等学校等コード	課程区分	学科
	26999K	全日制	普通科
		卒業年月(資格取得年月)	2023年 3月
	資格区分		
	2	高等学校・中等教育学校卒業(修了)見込	
現住所	郵便番号	〒 606-8585	都道府県
	京都府		
	京都市左京区松ヶ崎橋上町1工研ハイツ1-101		
電話番号1	075-724-7164		
電話番号2	090-0000-0000		
共通テスト成績請求票	200011-1001X-1		
共通テスト受験教科・科目確認欄	確認しました		

※欄には記入しないでください。 ※

※点検

※参考に令和5年度の成績請求書を掲載しています。

令和5共通テスト成績請求票

前 国公立前期日程用

200011 - 1001X - 1

(コマバ タロウ)

駒場 太郎

以下のとおり成績請求票を貼付してください。

- 一般選抜【前期日程】 → 国公立前期日程用
- 一般選抜【後期日程】 → 国公立後期日程用
- 学校推薦型選抜 → 国公立推薦型選拔用

※ダビンチ入試は成績請求書の貼付はありません。

[illegible]

31. 「入学願書」等を入れた封筒を、出願期間の最終日までに郵便局に
持っていき、「書留・速達」郵便で送付してください。
※直接ポストに投函しないでください。

市販の「角形2号封筒」にこのシートを貼り、出願書類等を封入し、郵送してください。

切手貼付欄

速達

6068585

インターネット出願用

京都市左京区松ヶ崎橋上町1番地

京都工芸繊維大学

入試課 学部入試係 御中

書留・速達

折り曲げ厳禁

水濡れ厳禁

書留・速達バーコード貼付欄

※郵便局の担当の方へ
このバーコードは郵便受付処理に必要なものです。
この上に、シールを貼ったり、文字を書いたりしないでください。

受験番号	131002
フリガナ	コウセン タロウ
氏名	工 織 太 郎
住所	〒 606-8585 京都市京都市左京区松ヶ崎橋上町1番地1丁目工織ハイツ1-101
志望課程	応用生物学課程
募集区分	一般プログラム【一般】

封入書類等チェックリスト

☐ チェック欄

☐ 入学願書

☐ 志望理由書

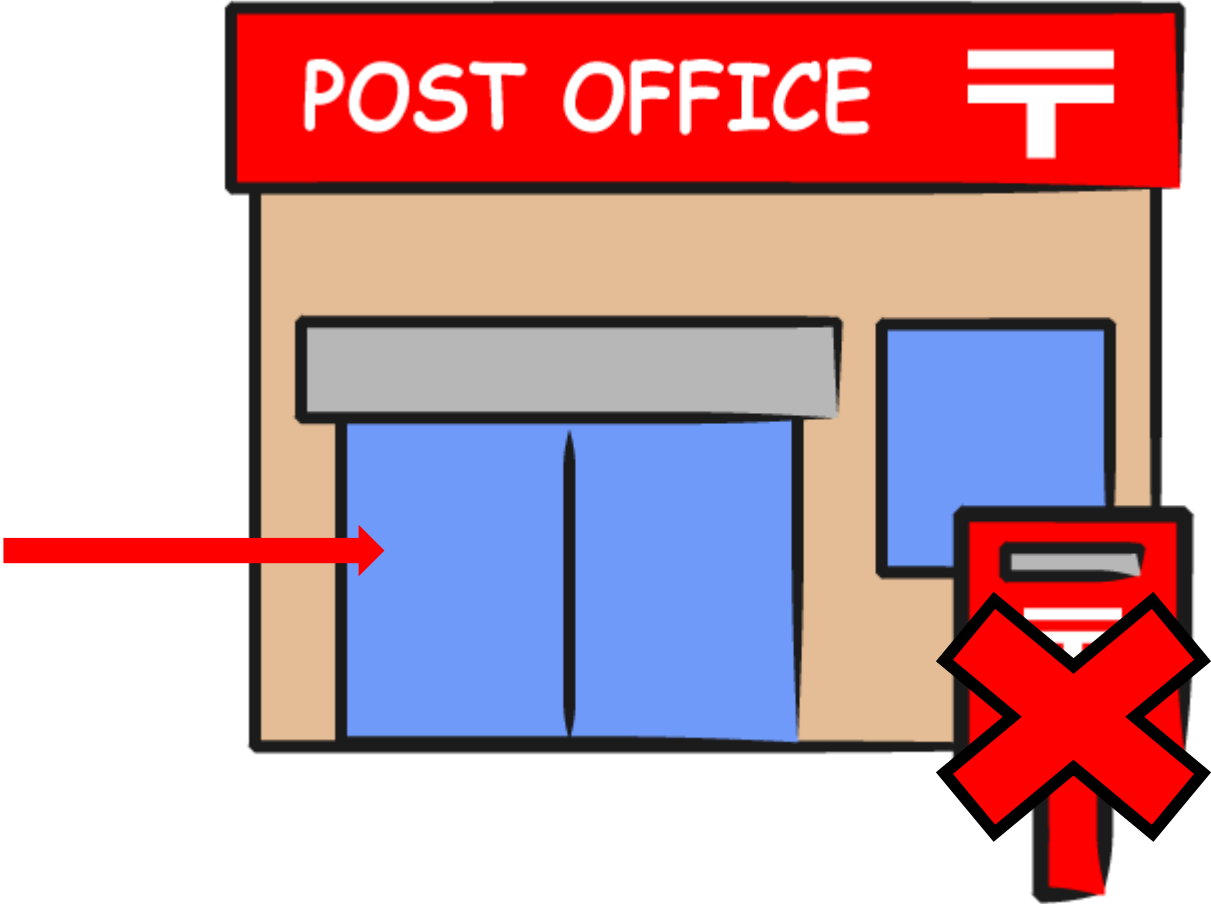
☐ 志望理由書の添付資料(該当者のみ)

☐ 調査書

☐ 出願資格の証明書(該当者のみ)

☐ 授業料免除申請書類(私費外国人留学生の希望者のみ)

☐ 履歴書(外国の学校出身者及び地域創生Tech Program【社会人】の出願者のみ)



以上で出願手続きは完了です。

インターネット出願Q & A集

Q 1. 検定料支払い後、入学願書の内容の誤りに気付いたのですが、どのようにしたらよいですか？

A. 印刷した入学願書の誤っている箇所に二重線を引き、その上のあいているところに正しい内容を手書きしてください。なお、入学願書のPDFファイルを直接編集すると修正箇所がわからなくなるため、PDFファイルの編集はしないでください。

Q 2. 「課程」、「学科」の選択肢に志望する課程がありませんが、どれを選択したらよいですか？

A. 志望する本学の課程ではなく、出身高校の「課程」、「学科」を選択してください。

Q 3. 出身高校の「課程」、「学科」の選択肢に該当するものがないのですが、近いものを選択したらよいですか。

A. 完全に一致する選択肢がない場合は、必ず「その他」を選択してください。

インターネット出願Q & A集

Q 4. 受験番号がわかりません。

A. 受験番号は、検定料支払い後に付番され、入学願書の証明写真の下に表示されます。
なお、「K」で始まる数字は受験番号ではありません。